

Logo フォームの入力方法について

(1) 回答フォームへの接続方法

タブレット端末のカメラ機能で二次元コードを読み取るとフォーム^{※1}の URL が表示されますので、URL の表示をタップ^{※2}して回答フォームに移動します。



←二次元コード（これは、サンプルです。）

直接 URL を入力しても報告フォームに移動できます。

- (2) 設問には、必須項目となっている設問には、漏れのないように入力してください。
(必須項目には、**必須**マークがついています)

(3) 入力方法

Q3. 報告確認のメール配信を希望される方は、メールアドレスを入力してください
※入力したメールアドレス

メールアドレス


メールアドレス (確認)

0 / 128



Q4. 講演会当日の出欠席
※どちらかにチェックを

☐ 当日の講演会に出席します
☐ 当日の講演会は欠席します

(4) 入力内容を一時保存する方法

最下段の  入力内容を一時保存する をタップしてください。

(5) 回答の送信方法

- ①最下段の  確認画面へ進む をタップしてください。
※エラーメッセージが出た場合は、メッセージ内容をご確認ください。
- ②入力内容を確認して  送信 をタップしてください。
- ③受付番号が表示されて報告完了となります。

^{※1} フォーム：利用者が情報を入力・送信するための WEB 上の画面のこと

^{※2} タップ：指先で軽く画面を 1 回叩く操作のこと